PROCESSO SELETIVO REFUGIADOS 2025

COMO REALIZAR SUA INSCRIÇÃO

Para realizar sua inscrição, entre na página de inscrição (https://ufes2.selecao.net.br/), clique em “Em andamento”, clique em “Mais informações” relativo ao Processo Seletivo Refugiados 2026.

Ao clicar em “Mais informações”, será aberta a página com informações acerca deste Processo Seletivo Refugiados 2026.

Para se inscrever, clique no botão verde “Inscrição Online”.

Ao clicar no botão verde, uma nova página abrirá e será necessário digitar o seu CPF. Clique em continuar.

Outra página se abrirá. Na página seguinte, você deve preencher todos os itens obrigatórios com asterisco*.

*Caso não possua RG, preencha esse campo informando novamente o número do seu CPF, o órgão emissor do CPF (por exemplo: Casa do Cidadão) e o estado que foi emitido o CPF.

Além de inserir seus dados, crie uma senha para acesso. Você precisará dela para acessar a "Área do candidato" no site de inscrição, futuramente.

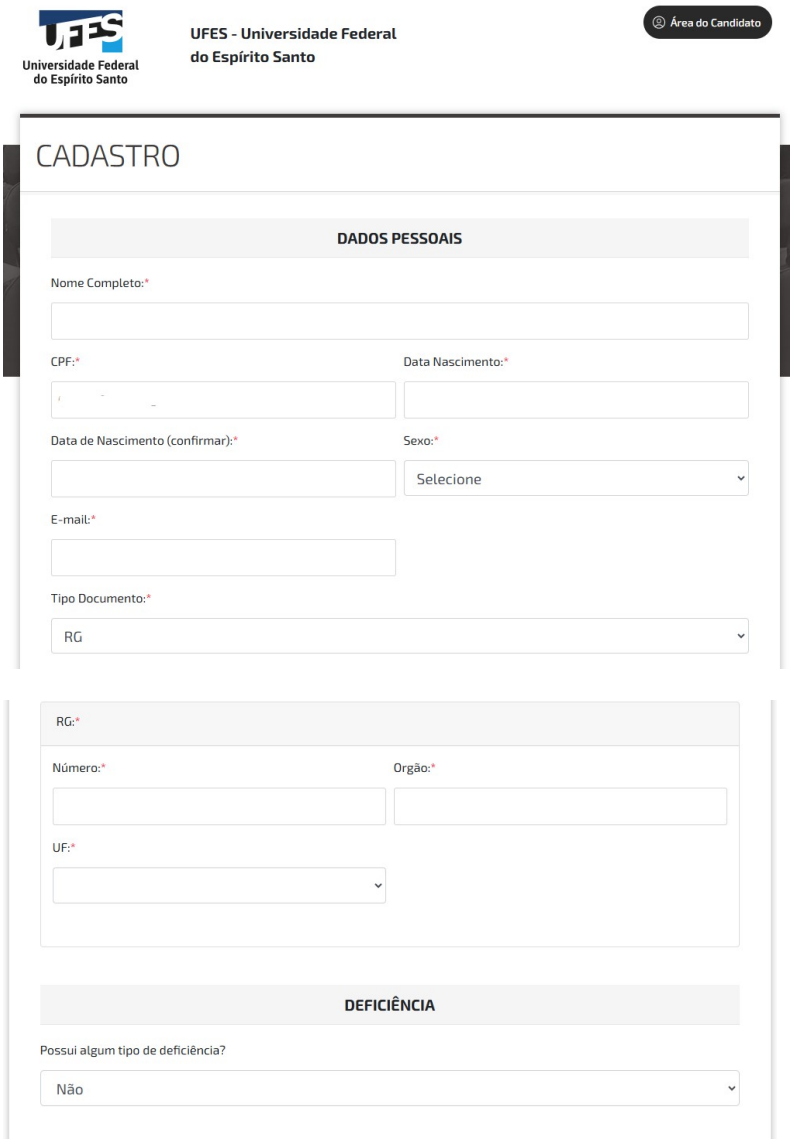

Ao clicar em continuar, aparecerá a seguinte mensagem:

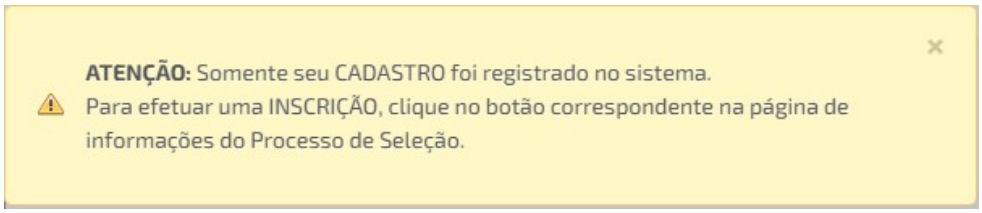

Siga em frente.

Seus dados aparecerão na página seguinte, como se vê no exemplo a seguir.

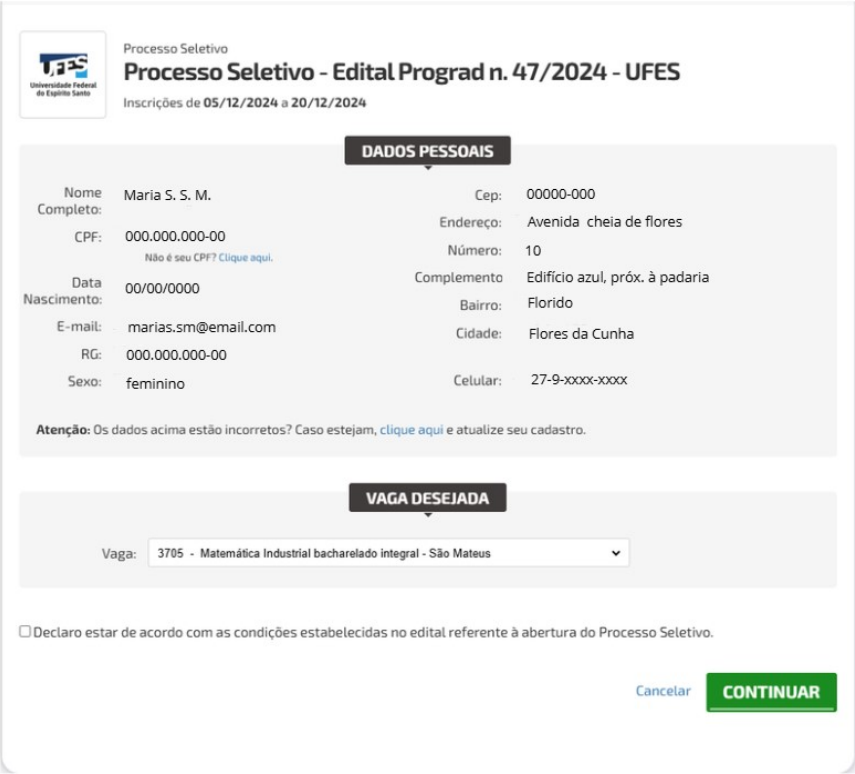

Selecione a vaga para a qual deseja concorrer.

Clique em “CONTINUAR”.

Na tela seguinte, informe se você é a própria pessoa refugiada ou se é dependente de uma pessoa nessas condições. Caso selecione “Sou solicitante de refúgio, refugiado, portador de visto humanitário ou migrante”, preencha os campos seguintes com os seus próprios dados e envie os documentos nos campos específicos, conforme solicitado no edital. Caso você selecione que é dependente de refugiado, preencha os campos seguintes também com os seus dados e envie os documentos nos campos específicos, conforme solicitado no edital.

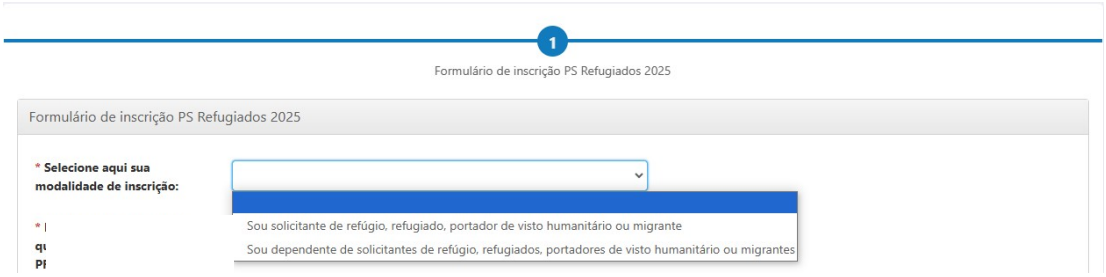

Após selecionar sua modalidade, preencha com os seus dados pessoais.

Após preenchimento, envie os documentos solicitados. Caso sua modalidade seja "dependente de solicitante de refugio, refugiados, portadores de visto humanitário ou migrantes" enviar também a declaração econômica disponível no site https://ps.ufes.br/ na aba do processo e o documento que comprove o parentesco.

Caso você seja candidato para os cursos de medicina ou odontologia e já possua uma graduação iniciada, você deve enviar também uma cópia do histórico. Caso não seja candidato desses cursos, ignore a etapa.

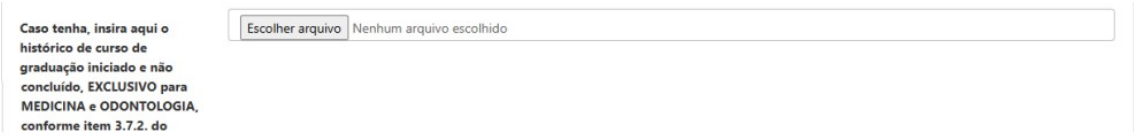

Agora basta clicar em sim nas declarações e salvar e enviar a inscrição

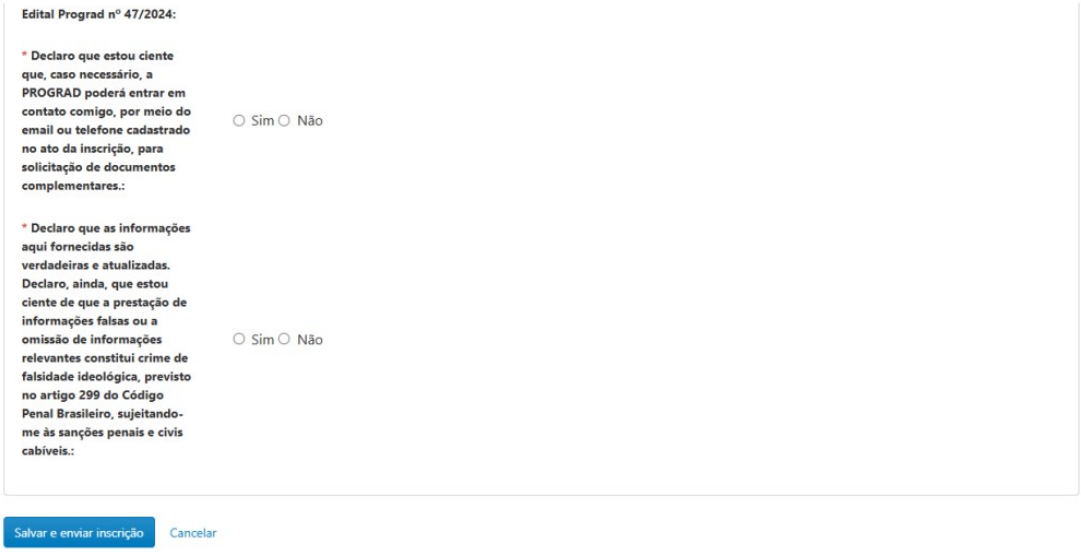
Edital Prograd nº 47/2024:

* Declaro que estou ciente que, caso necessário, a PROGRAD poderá entrar em contato comigo, por meio do email ou telefone cadastrado no ato da inscrição, para solicitação de documentos complementares.: ○ Sim ○ Não

* Declaro que as informações aqui fornecidas são verdadeiras e atualizadas. Declaro, ainda, que estou ciente de que a prestação de informações falsas ou a omissão de informações relevantes constitui crime de falsidade ideológica, previsto no artigo 299 do Código Penal Brasileiro, sujeitando-me às sanções penais e civis cabíveis.: ○ Sim ○ Não

Salvar e enviar inscrição Cancelar

Ao finalizar sua inscrição, aparecerá o resumo de sua inscrição, e você poderá acessar seu comprovante de inscrição:

RESUMO DA INSCRIÇÃO

Sua inscrição foi realizada com sucesso!

RESUMO

- Processo Seletivo - Edital Prograd n. 47/2024 - UFES
- Número de Inscrição:
- Candidato:
- Vaga Escolhida: MATEMÁTICA INDUSTRIAL BACHARELADO INTEGRAL - SÃO MATEUS
- Data de Inscrição:
- Situação: Gratuita

IMPRIMIR COMPROVANTE DE INSCRIÇÃO

Caso você saia do site e queira entrar novamente, você deve acessar o site de inscrição do processo seletivo, e clicar em “Área do candidato”. Digite seu CPF e clique em “continuar”. Digite sua senha e acesse sua área. A seguinte tela irá aparecer, conforme exemplo abaixo, porém com seu curso e data de inscrição:

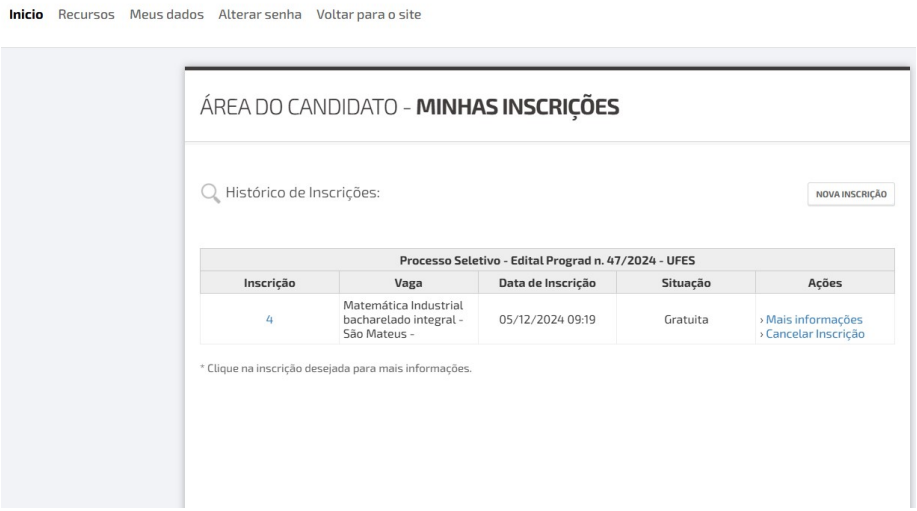

Se você clicar em “Mais informações” aparecerá o resumo da sua inscrição e o comprovante de inscrição.

Se você clicar em “Cancelar inscrição”, você dará início ao processo de cancelamento da inscrição que deseja cancelar.

Vale lembrar, que conforme edital Prograd nº47/2024 no item 3.9., havendo mais de uma inscrição em nome de uma mesma pessoa, será considerada apenas a inscrição realizada mais **recentemente.**

CANCELANDO UMA INSCRIÇÃO REALIZADA

Caso você deseje cancelar alguma inscrição **durante o período de inscrição,** clique em “cancelar inscrição” do lado direito da tela na inscrição que deseja cancelar, digite seu CPF e senha, clique em “Confirmo o cancelamento da inscrição” e em “enviar”.

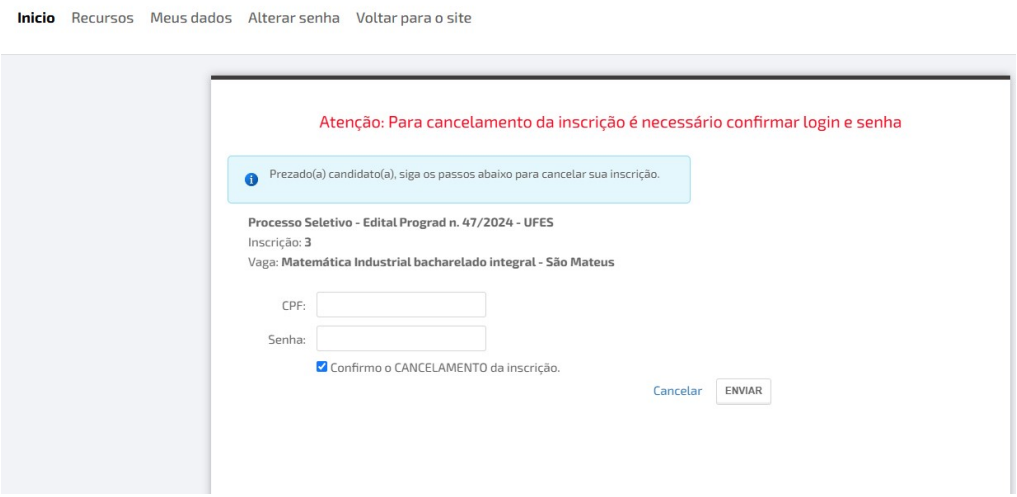

Quando você entrar/voltar na área do candidato, ao lado da inscrição cancelada aparecerá a palavra “cancelado” em “situação”, como no exemplo a seguir.

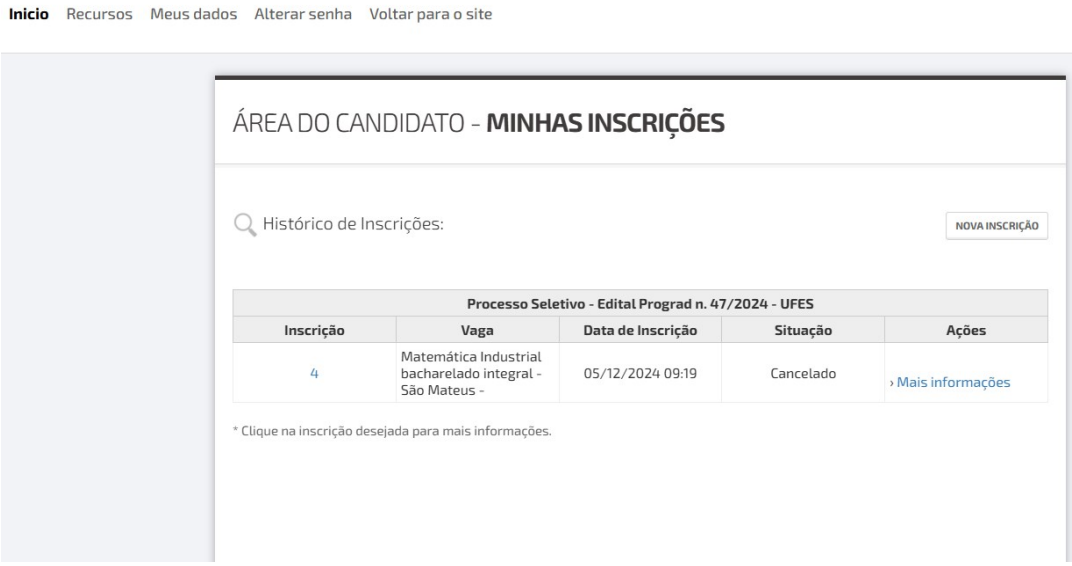

COMO INTERPOR RECURSO

Caso sua inscrição seja indeferida, conforme item 3.13 do Edital Prograd nº 47/2024, contra o indeferimento de inscrição, caberá recurso pelo canal https://ufes2.selecao.net.br/, exclusivamente, em data prevista no cronograma disponibilizado neste edital.

Assim também, conforme item 4.4, o candidato interessado poderá interpor recurso contra a classificação, pelo sítio https://ufes2.selecao.net.br/, em data prevista no cronograma disponibilizado neste edital.

Para interpor recurso contra indeferimento de inscrição, você deverá entrar no link https://ufes2.selecao.net.br/, acessar a “Área do candidato”, clicar na aba “Recursos”, clicar no link “Recurso referente às inscrições” do processo seletivo o qual está participando, e redigir sua defesa.
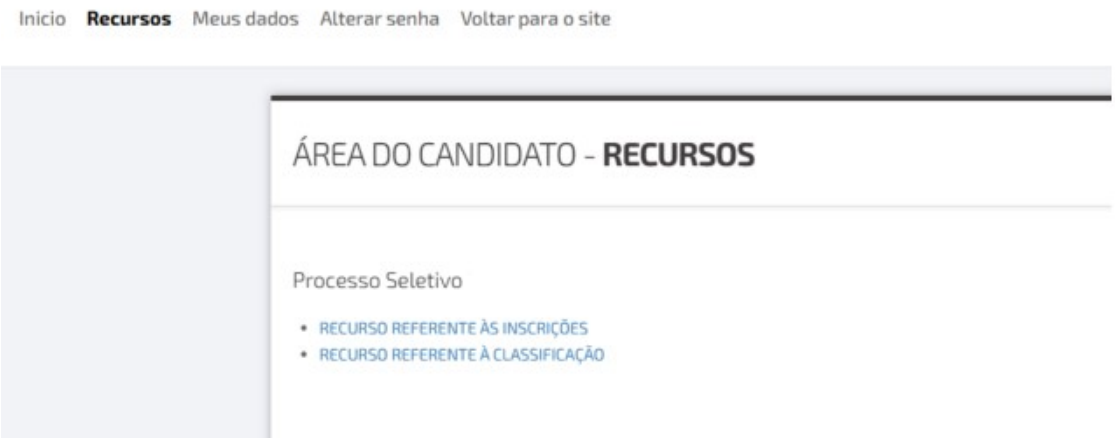
Para interpor recurso quanto à classificação, você deverá entrar no link https://ufes2.selecao.net.br/, acessar a “Área do candidato”, clicar na aba “Recursos”, clicar no link “Recurso referente à classificação” do processo seletivo o qual está participando, e redigir sua defesa.